AKSARA REKAN

ANCASE PIWULANGAN

Ngidhentifikasi lan nyebutake tata cara panulisan, sarta wasis nulis ukara sing mawa aksara Rekan kanthi bener lan pener.

AKSARA REKAN?

Aksara rekan yaiku aksara sing direka utawa digawe kanggo njangkepi cacahe aksara sing biyasa ditulis nganggo aksara Jawa. Gunane aksara rekan yaiku kanggo nulis tembung manca sing dicethakake, luwih-luwih tembung saka basa Arab. Yen sing ditulis iku ora nyethakake tembung manca, mung cukup ditulis mawa aksara lumrah wae.

Cacahe aksara rekan ana:

5

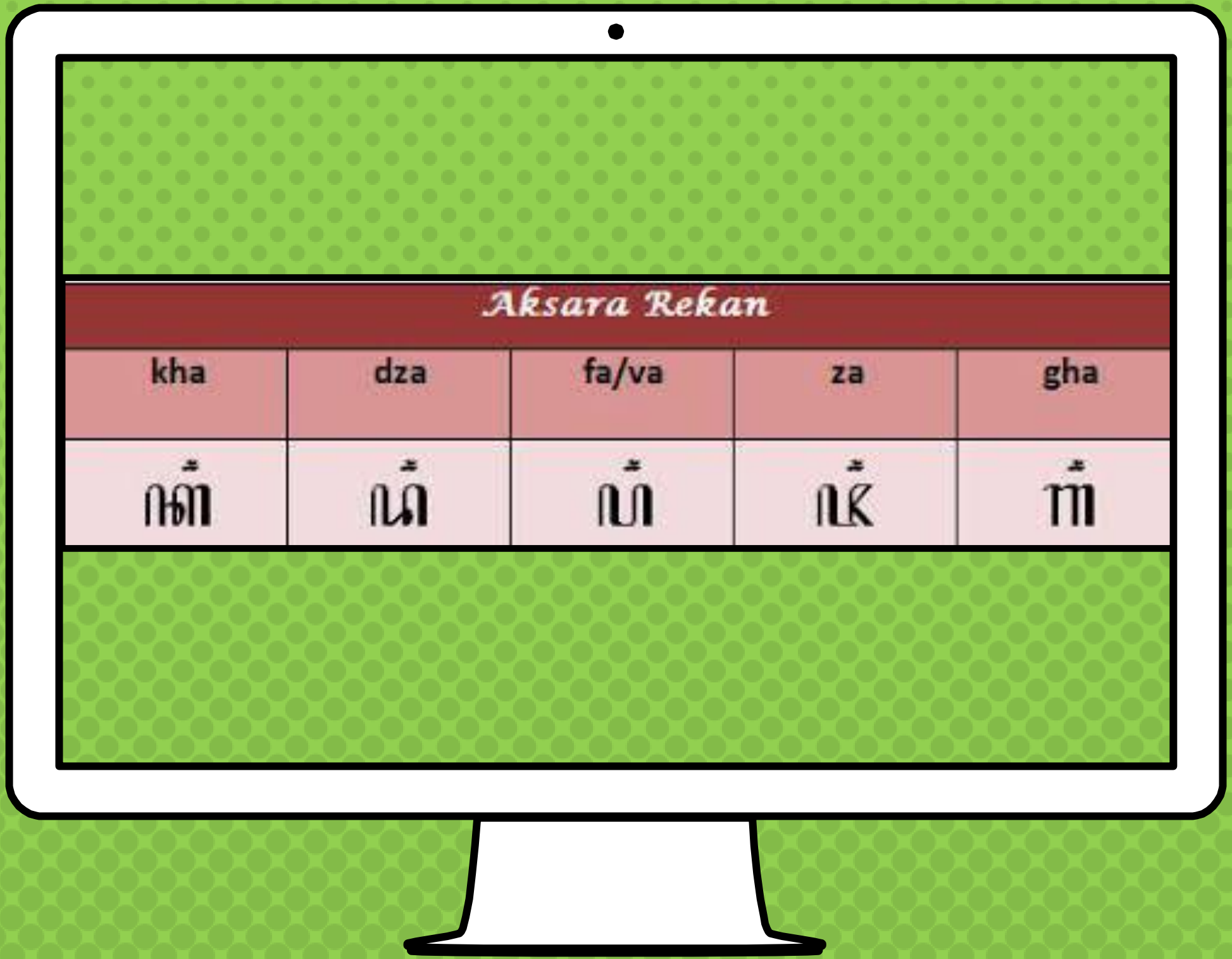

Aksara Rekan				
kha	dza	fa/va	za	gha
ꦏ꦳	ꦢ꦳	ꦥ꦳	ꦗ꦳	ꦒ꦳

Tata Cara Panulisan Aksara Rekan:

Yen aksara rekan karaketan sandhangan pepet (e), cecake telu dumunung ing sajrone pepet.

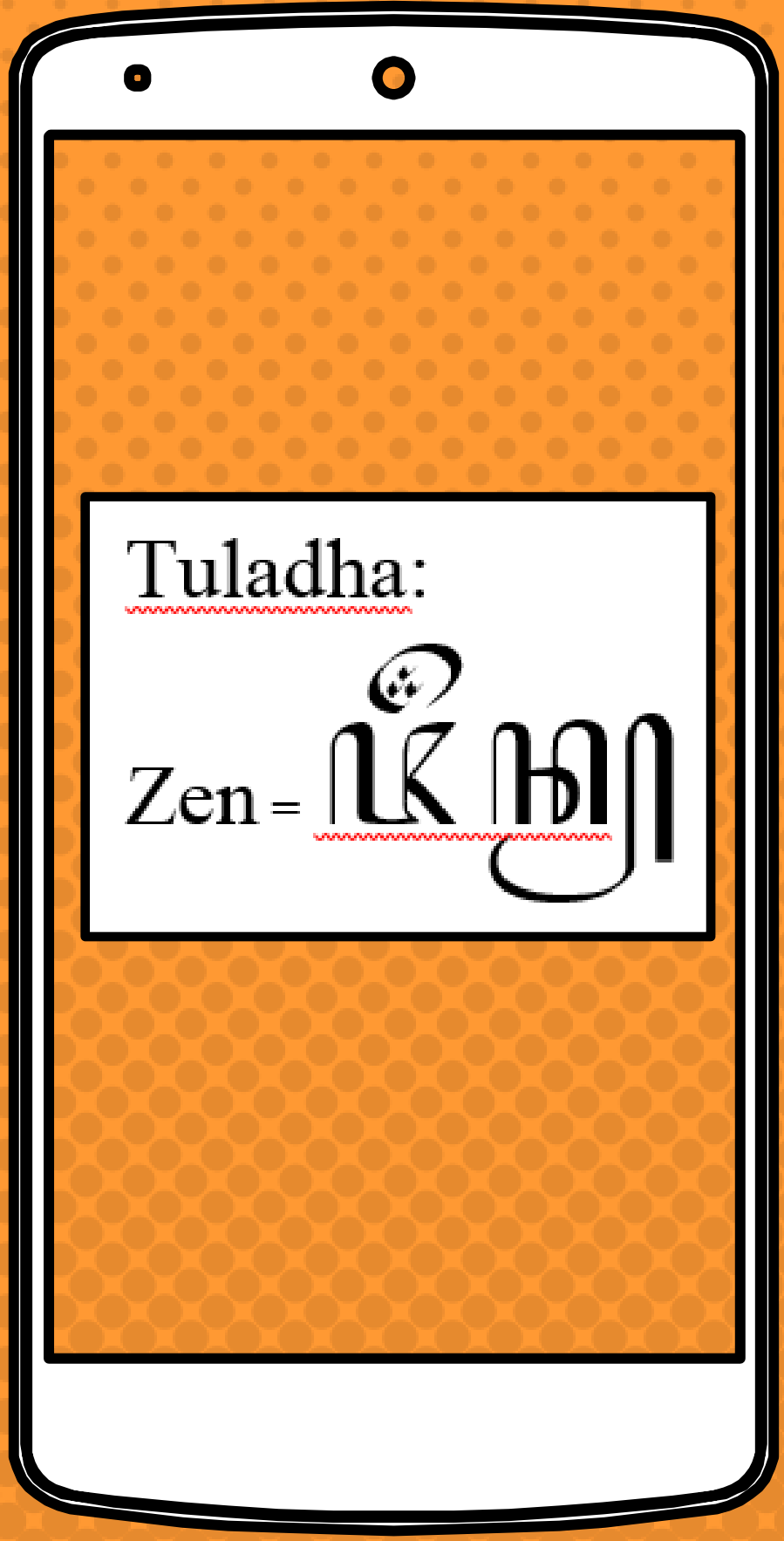

Tata Cara Panulisan Aksara Rekan:

Yen karaketan sandhangan wulu (i), layar (/), lan cecak (=), cecake telu dumunung ing sisih kiwane, sandhangan wulu, layar, lan cecak.

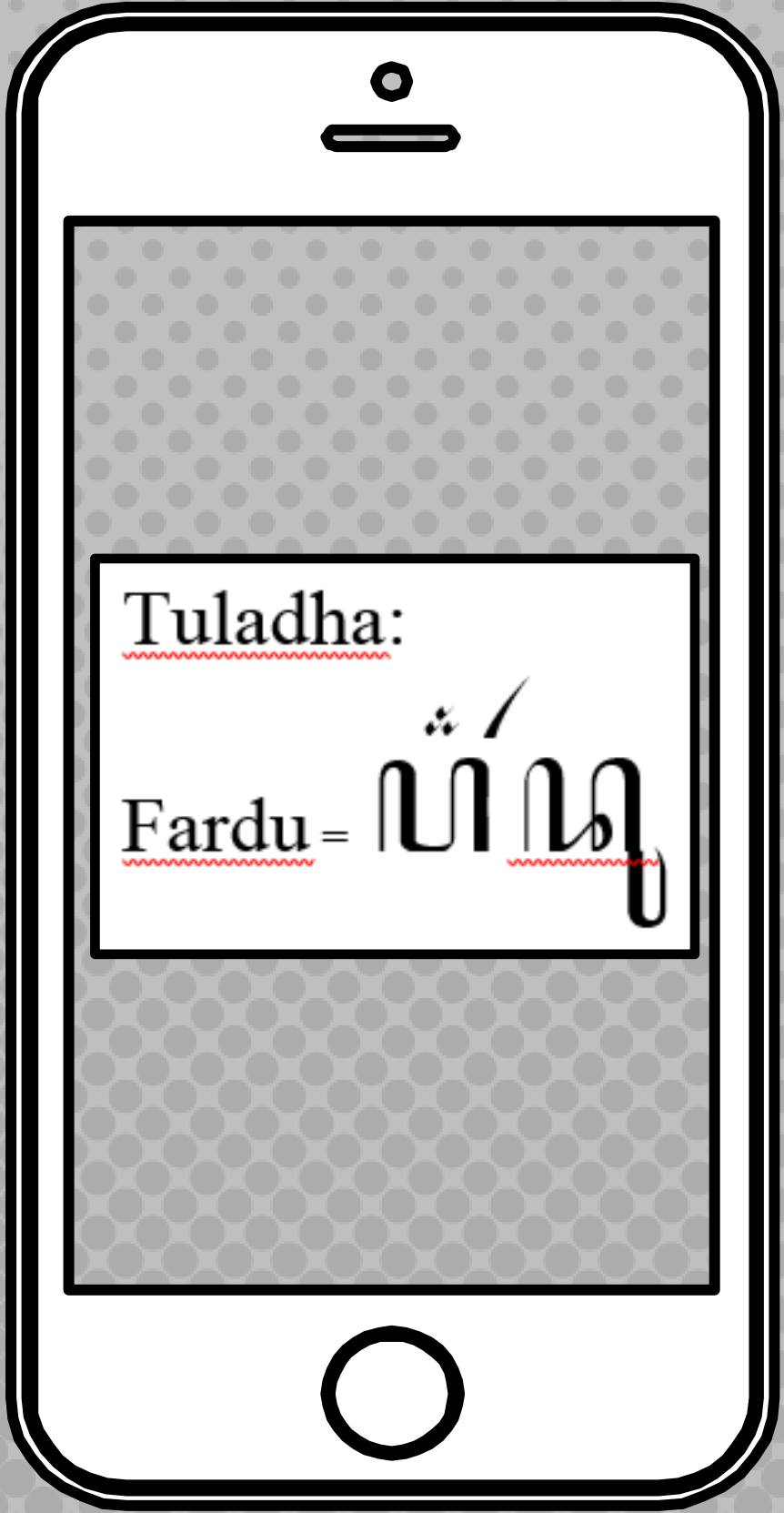

TATA CARA PANULISAN AKSARA REKAN:

Kajaba aksara rekan sing wujud pasangane , aksara rekan *ora kena* dadi pasangan. Yen aksara rekan dumunung saburine wanda sigeg, sesigeging wanda iku kudu dipangku.

Tuladha:

Solat Dzuhur =

NUWUN